



**КАК СОЗДАВАТЬ И ИСПОЛЬЗОВАТЬ
ИНТЕРАКТИВНЫЕ ЗАДАНИЯ
В ОБРАЗОВАТЕЛЬНОМ ПРОЦЕССЕ
(LearningApps)**

ВЫБОР ШАБЛОНА ИНТЕРАКТИВНОГО ЗАДАНИЯ

**LearningApps.org**



Настройки аккаунта: irina_strelkova

Все упражнения

Новое упражнение

Мои классы

Мои упражнения

Для начинающих — Профессиональное образование и повышение квалификации

Категория

Медиа: Все

Классы:

- Английский язык
- Астрономия
- Биология
- Все категории
- География
- Другие языки

- Инженерное дело
- Инструменты обучения
- Информатика и ИКТ
- Искусство
- Испанский язык
- История


- Итальянский язык
- Латынь
- Математика
- Музыка
- Немецкий язык

- ОБЖ
- Политика
- Профессиональное обучение
- Психология
- Религия

- Русский как иностранный
- Русский язык
- Спорт
- Трудовое обучение
- Физика


- Философия
- Французский язык
- Химия
- Человек и мир
- Экономика

Пример




Части тела


Человек - окружающий мир, 3




Имя прилагательное - русский язык




Past Continuous Tense?

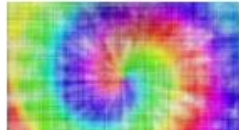



Где это находится?





Simple present vs Present Continuous 4











СОЗДАНИЕ НОВОГО ИНТЕРАКТИВНОГО УПРАЖНЕНИЯ

Пазл "Угадай-ка"

Пример 1 Пример 2 Пример 3 ...

Создать новое упражнение

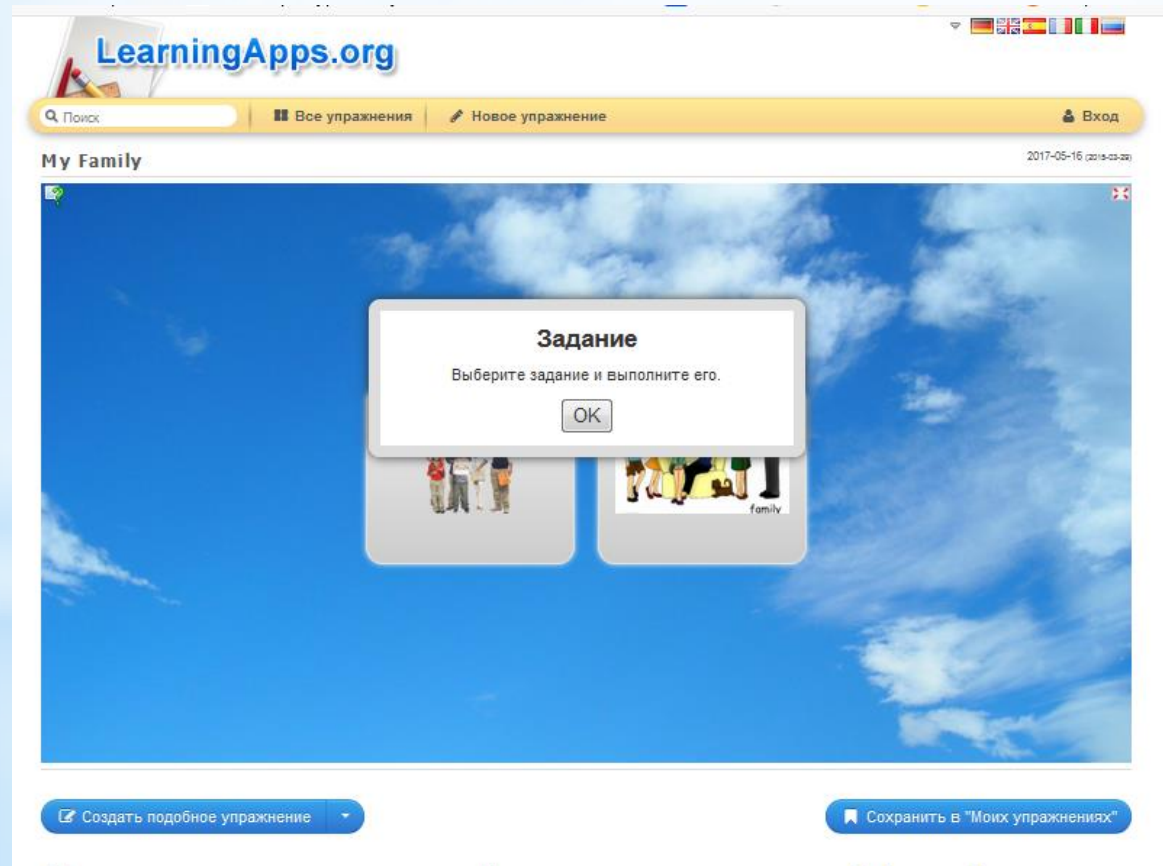
Going Shopping (spotlight 8 module 2)

At the fishmonger's At the jeweller's At the clothes shop At the butcher's At the newsagent's


At the bakery

A golden necklace	<div>Задание Where can you buy these products? OK</div>			Earrings
Salmon	A dress	A magazine	cinnamon	An engagement ring
A bright t-shirt	A postcard	A newspaper	An apple pie	Pork
Wedding rings	Prawns	Shrimps	A kilo of sausages	Beef

Выбрав заинтересовавшее вас интерактивное задание, вы можете создать аналогичное, нажав на кнопку «Создать подобное приложение»:




Если вы хотите создать аналогичное новое приложение задание, то необходимо внести изменения в готовую форму:

 LearningApps.org

[Все упражнения](#)

[Новое упражнение](#)

[Вход](#)

Язык дисплея 

Название упражнения


Описание задания

Введите описание задания. Оно будет появляться в начале упражнения. Если это не нужно, оставьте это поле пустым.

Identify parts of speech of the MISSING words.



Задний фон



Под этим пазлом может лежать картинка или видео! Оно откроется, если правильно собран пазл.



 [Выберите картинку](#) [Размер: 640 x 360](#) [Редактировать](#)



Группа терминов и термины



Задайте до 6 групп с названиями. К каждой группе задайте отдельные термины. Они будут расположены как пазл в беспорядке. Задайте множество терминов, разделяя их знаком ":" (точка с запятой)

Группа 1:  

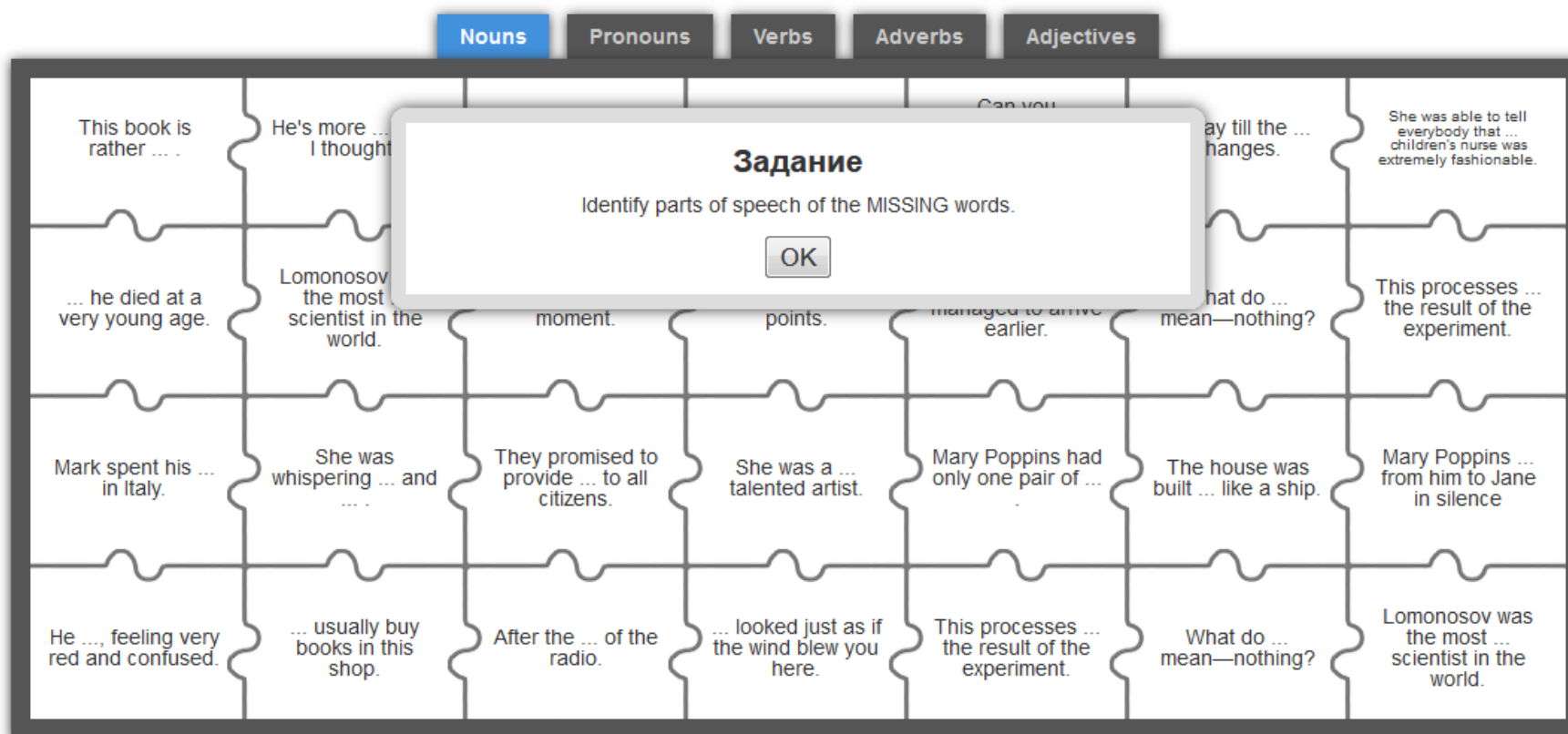
Группа 1 Элемент 1:  

Группа 1 Элемент 2:  

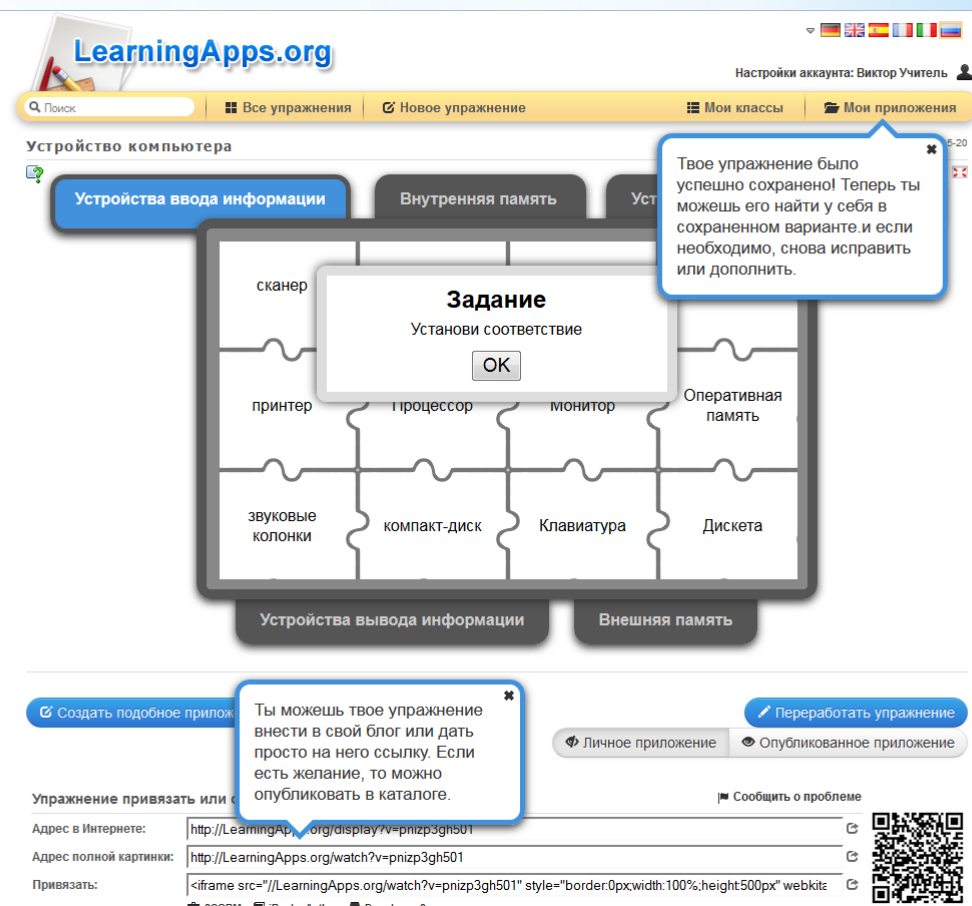
Группа 1 Элемент 3:  

Группа 1 Элемент 4:  

После завершения создания нового задания нажимаем кнопку «Установить и показать в предварительном просмотре»:



Проверяем работу приложения (выполняем задание). После внесения необходимых исправлений и отладки работы приложения сохраняем упражнение (кнопка «Сохранить приложение»). После сохранения упражнение перемещается на страницу «Мои приложения».








КОНТРОЛЬНОЕ ЗАДАНИЕ: СЛОЖИТЬ ПАЗЛ


Первая информационная революция



Вторая информационная революция





Третья информационная революция

Четвёртая информационная революция









Задание

Распределите изобретения по этапам развития человечества. Если вы сделаете всё правильно, узнаете название первой печатной книги Гутенберга. Для этого сначала выберите группу (обозначена синим цветом), а потом выбирайте карточки с названиями.

OK

Спасибо за внимание